

关于做好 2024—2025 学年第 1 学期 《大学体育 III》网上选课的通知

各学院：

根据体育学院公共体育部教学工作安排,2024—2025 学年第 1 学期（以下简称“本学期”）公共必修课《大学体育 III》将进行学生网上选课。请各学院组织相关学生进行网上选课工作，现将有关事项通知如下：

一、上课时间

2024 年 9 月 2 日（第 1 周星期一），共 17 周。

二、选课对象

2023 级全校学生。

三、选课时间

2023 级：2024 年 6 月 21 日 AM 12:30--6 月 22 日 PM 20:00

（第 17 周星期五至第 17 周星期六）

四、选课步骤

1. 打开 IE 浏览器

<http://jwxt.gcc.edu.cn/>

1. 进入用户登录界面。学生输入学号及密码登陆教务管理系统。

2. 学生登陆教务管理系统后，点击“选课”->“自主选课”进入选课系统。

五、选课结果公布时间

2024年6月28日(第18周星期五)前在体育学院网页上公布选课结果,学生和任课教师即可进入教务管理系统查询选课结果。

六、其它说明

1. 学生在进行网上选课前认真阅读了解课程简介(附件1《大学体育 III》课程简介)和学生选课操作手册附件2。

2. 学生因为个人原因错过选课时间,将没有补选机会,由系统随机分配。

3. 因身体原因申请报名保健班的学生无须选课。

4. 联系人: 苏老师 联系电话: 020-82872952

体育学院教务室: 第六教学楼1楼103室

附件:

1. 课程简介

2. 学生选课操作手册

体育学院

2024年6月17日

附件 1:

课程简介

本课程的教学周为 1 至 17 周，共 17 周。专项教学共有 20 个项目：篮球、排球、气排球、沙滩排球、足球、网球、乒乓球、羽毛球、毽球、武术、空手道、健美操、瑜伽、游泳、啦啦操、健身运动、跆拳道、体育拓展、拳击、太极。

2023 级《大学体育 III》篮球有 23 个班、排球有 4 个班、气排球有 11 个班、沙滩排球有 9 个班、足球有 5 个班、网球有 11 个班、乒乓球有 6 个班、羽毛球有 6 个班、毽球有 8 个班、武术有 2 个班、空手道有 6 个班、健美操有 3 个班、瑜伽有 6 个班、游泳有 12 个班、啦啦操有 9 个班、健身运动有 12 个班、跆拳道有 3 个班、体育拓展有 3 个班、拳击 3 个班、太极 12 个班。每班人数为 40 人左右，其中游泳班人数为 25 人左右/班。

专项教学是板块课程——以学院为上课时间段。同学们要登录学校的教务系统进行选课（每个时间段有 14-19 个项目提供给同学们选择，每位同学只能选 1 个项目，每班人数为 40 人左右，额满即止）。

附件 2：

新教务系统学生选课操作手册

➤ 相对于第三版选课操作手册，该版本根据学生的选课行为详细介绍了各种选课行为的选课方法。

➤ 推荐使用浏览器。（google 浏览器、firefox 浏览器、360 极速模式浏览器可用）



➤ 可选课程只表明该课程允许学生选，与学生一定选上某门课程无关。

一、 选课平台

学生选课一律在教务系统中进行。进入广州商学院的网址为

<http://jwxt.gcc.edu.cn/>如图所示。

账号为学生学号，密码为学生个人已设定的，忘记密码点击忘记选择密保自己找回。

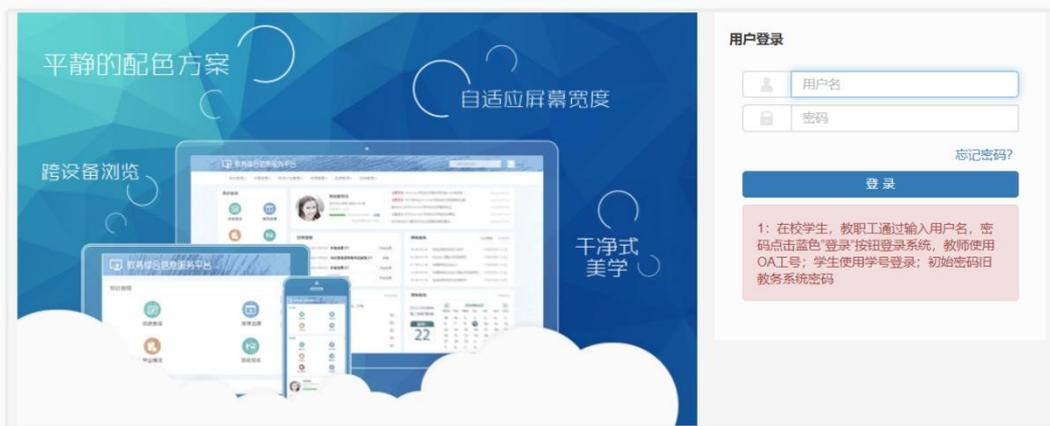


图 1. 登陆教务系统

二、学生的选课行为与各行为的选课操作方法

学生的选课行为可分别是：正常选课，重修选课。

说明：

2.1 正常选课

指学生按照教学计划（人才培养方案）中进度要求首次选择修读该课程。

★正常选课操作方法★

只有一种，进入“自主选课”，点击查询后，所显示的课程为可选课程，有关“自主选课”操作界面介绍请参考 3.1。

第一种方法：进入“自主选课”，点击查询后，所显示的课程为可选课程，有关“自主选课”操作界面介绍请参考 3.1。

两种方法选课成功后均视为选课有效。

2.2 退课

★退课操作方法★

学生可对已选上或待筛选的课程进行退选，操作方法见 3.3。

2.3 个人课表或筛选查询

学生已选上或待筛选的课程均会反映到学生个人课表，其中已选上显示为“蓝色字体”，待筛选显示为“红色字体”，个人课表查询与筛选结果查询见 3.4。

三、选课、退课与课表查询

学生选课主要在“自主选课”或“重修选课”中进行。



3.1 自主选课界面介绍



表示已经选了几门课程

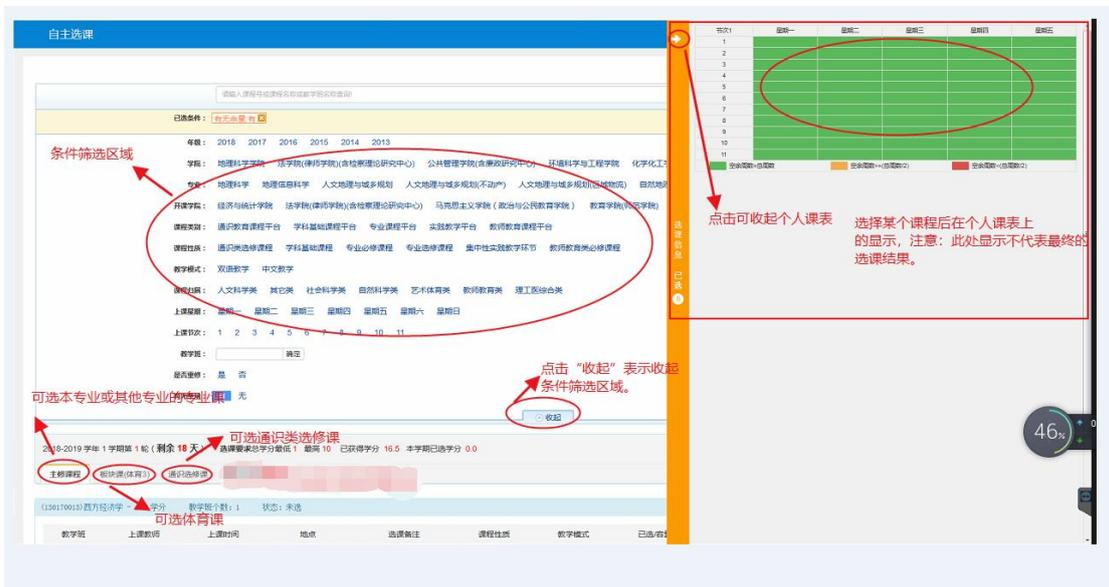


图 2. 自主选课主要界面

1) 上方的“条件筛选区域”，指学生可选择或输入指定的条件对可选课程进行过滤。

2) 主修课程、板块（体育），通识类选修课三个选项卡介绍。

各选项卡的出现受选课开放影响，如某个时间段只开放了一个系列选课，则只显示该系列选项卡，且只显示当前可选课程，注意：默认是不显示可选课程（教学班）信息，务必要点击上方的“查询”键。

➤ 主修课程选项卡，可选本专业（或其他专业）的专业课。

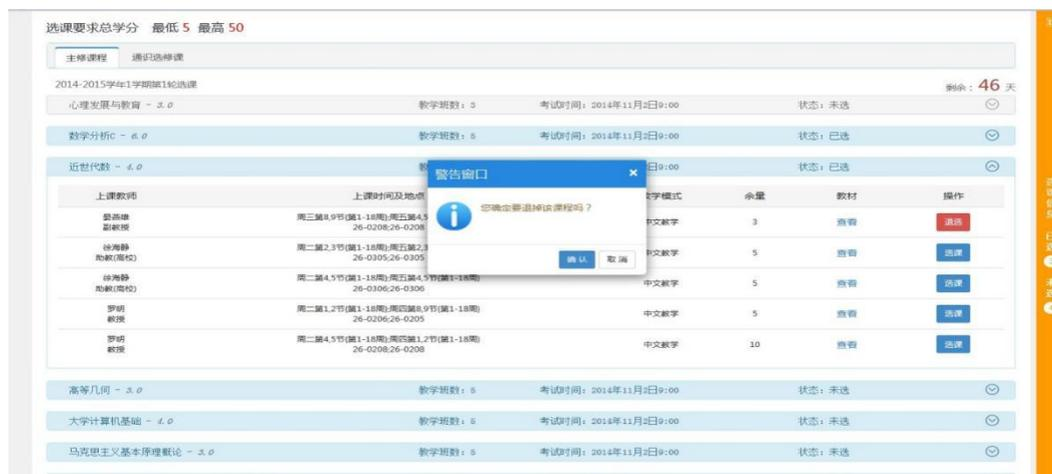
➤ 板块（体育）选项卡：可选相应学年学期的大学体育系列课程。

3) 右侧的学生选课个人课表：指选课时，选择了某门课程之后，对学生个人课表的实时影响，此处不代表最终的学生个人课表。

4) 选定某门课程，每门课程的右侧均有“选课”按钮，点击表示选择该门课程。

3.3 退课

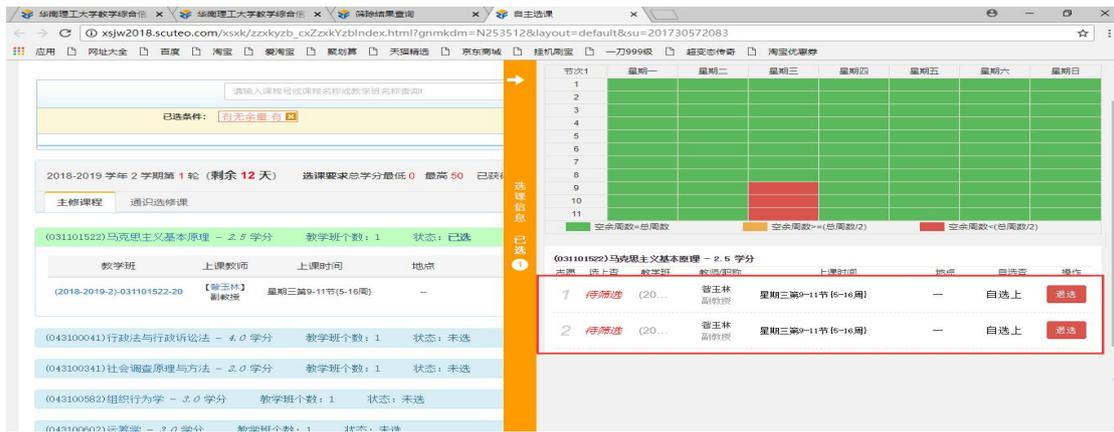
选课成功后该按钮变成退选按钮。点击退选按钮，跳出确认提示，点击确认后即可退选成功。



3.4 个人课表或筛选结果查询

有两种方式。

1) 选择“选课”菜单下的“学生选课情况查询”，操作路径如下图所示，在下图中只有选课状态为“已选上”的才可代表最终的结果。且在下图中可以检索所选课程的各种状态，如：待筛选，被筛选，退课，已选上等等。



下图. 学生选课结果查询的第二种方式

